OBSERVATORIO DE DEUDA

Analizamos la **evolución reciente de la deuda pública** y las implicaciones de la propuesta de **condonación de la deuda de las CCAA** de régimen común y de la **reforma de los mecanismos extraordinarios de financiación.**

Evolución reciente de la deuda pública y proyecciones

En el **segundo trimestre** de 2025 la deuda pública se situó en el **103,4% del PIB**, apreciándose una **mejora de las condiciones de financiación** del sector público.

Deuda (PIB), evolución deuda 2025 2T

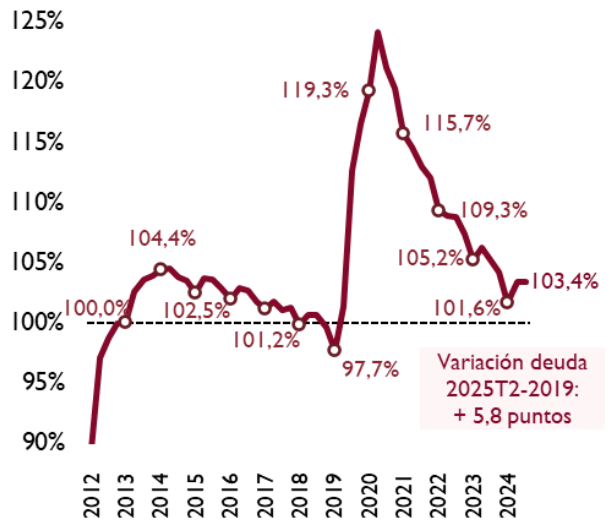

Proyectamos una **reducción de 6,4 puntos hasta 2030**, que situaría la deuda en torno al **95,2% del PIB**, apoyada en un crecimiento nominal estable y un saldo primario positivo.

Previsiones de la deuda (% de PIB)

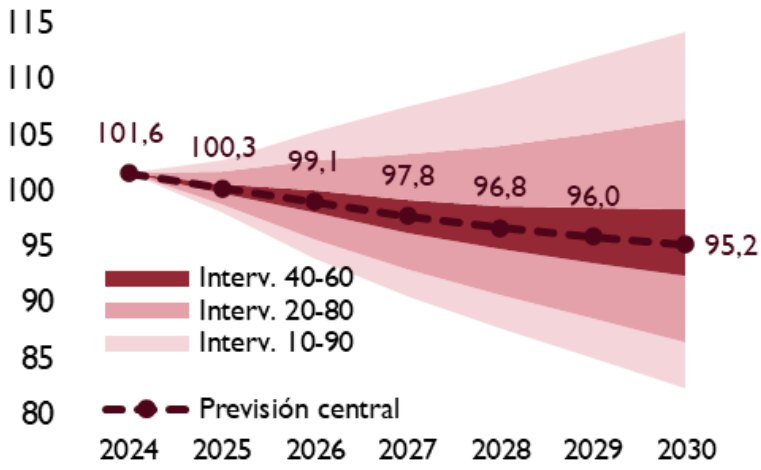

Deuda de las CCAA

La deuda sobre el PIB del conjunto de CCAA se situó en el **20,9% del PIB** en el segundo trimestre de 2025.

Deuda (% PIB) por subsector y CCAA, 2025 T2

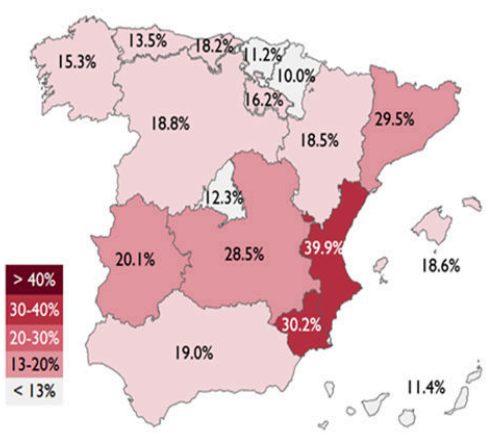

La deuda autonómica se reduciría en **4,2 puntos del PIB hasta 2030**

Proyecciones de la deuda autonómica (% de PIB)

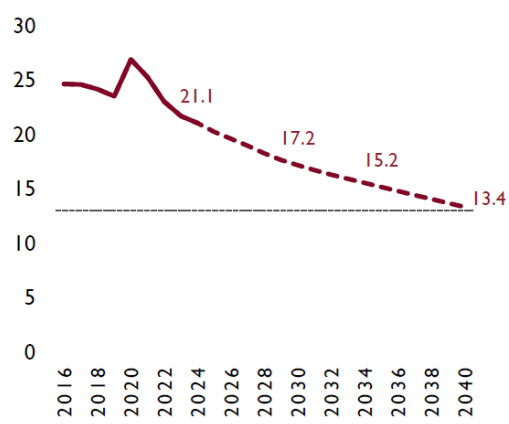

Mecanismos extraordinarios de financiación

Los mecanismos extraordinarios de financiación han adquirido un **papel central en la evolución de la financiación autonómica**, consolidando la dependencia de buena parte del sistema autonómico de la financiación estatal.

Deuda por CCAA. Mecanismos extraordinarios

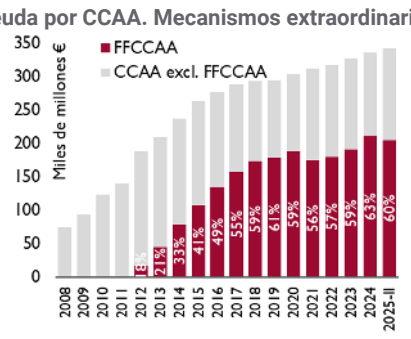

- El **peso de los mecanismos** se ha mantenido estabilizado en los últimos años **en torno al 60%**.
- El **uso de los mecanismos ha sido muy heterogéneo** entre las distintas comunidades, e incluso muy distinto dentro de cada una a lo largo del tiempo.
- Tres CC.AA., **Cataluña, la Comunitat Valenciana y Andalucía, acumulan el 75%** de la financiación total a través de estos mecanismos.

Condonación y reforma de los mecanismos de financiación

La condonación permitiría una **disminución adicional de 5,1 puntos del PIB** y **adelantar doce años, hasta 2029, el cumplimiento del límite legal del 13% del PIB,** aunque algunas CCAA seguirán con una deuda por encima del 20%. El gasto por intereses genera un ahorro de 2.532 millones de euros en el primer año, acumulando **15.657 millones hasta 2030.**

Ratio deuda (%PIB), segundo trimestre de 2025, ordenado según importancia de condonación

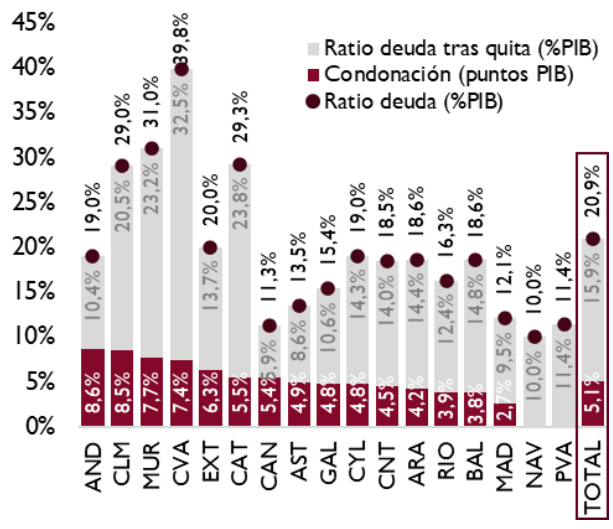

Ratio deuda (%PIB), segundo trimestre de 2025, ordenado por niveles de deuda tras la quita

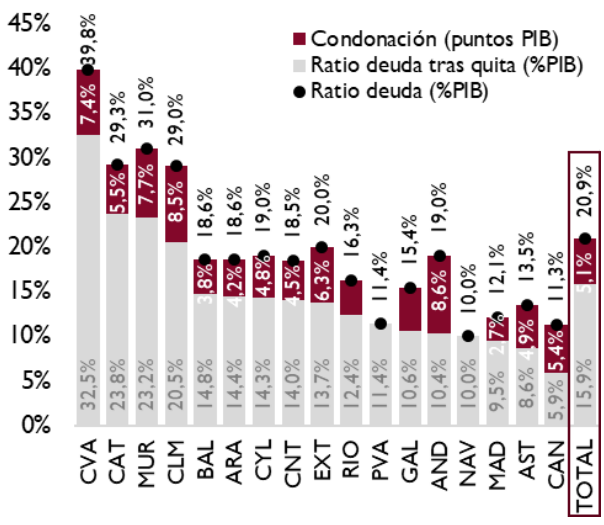

Se reforman los **mecanismos extraordinarios** de financiación para facilitar la **vuelta al mercado de las CCAA.**

El ahorro en intereses no genera margen para nuevos gastos, ya que los intereses están excluidos de la regla de gasto.

La condonación debe ir acompañada de condicionalidad fiscal vinculada al cumplimiento de las reglas fiscales.

Debe enmarcarse en una reforma integral del sistema de financiación autonómica y del marco fiscal nacional.